مسئولیتپذیری دانشجویان کارشناسی کشاورزی دانشگاه شیراز به تمایل دریافت مشاوره شغلی

ابراهیم فرمانده ، غلامحسین زمانی ، راضیه نامدار ۳

۱- کارشناسی ارشد بخش ترویج و آموزش کشاورزی، دانشگاه شیراز

۲- استاد بخش ترویج و آموزش کشاورزی، دانشگاه شیراز

۳- استادیار بخش ترویج و آموزش کشاورزی، دانشگاه شیراز(نویسنده مسئول)

چکیده

مسئولیت پذیری به عنوان یکی از جنبه های اخلاق، به معنای این است که فرد، وظیفه و عمل اخلاقی را با رضایت خود انجام داده و در قبال آن پاسخگو باشد. مسئولیت پذیری، طیف گسترده ای از ابعاد را در بر می گیرد. هدف این تحقیق تعیین ارتباط بین سطوح مسئولیت پذیری و تمایل دریافت مشاوره شغلی با استفاده از ترجیح مراتب مسئولیت پذیری (زَمحُس) در بین دانشجویان کارشناسی رشته های کشاورزی دانشگاه شیراز است. جامعه آماری این تحقیق شامل ۸۷۵ تن از دانشجویان کارشناسی کشاورزی در حال تحصیل در نیمسال اول جامعه آماری این تحقیق شامل ۸۷۵ تن از دانشجویان کارشناسی کشاورزی در حال تحصیل در نیمسال اول تی استفاده از جدول کرجسی و مورگان و با توجه به رعایت تعداد نمونه معتبر شناخته شده توسط تی استودنت، ۳۳۰ تن از آنان به روش نمونه گیری تصادفی طبقه بندی شده دومرحله ای انتخاب شدند. برای گردآوری داده ها از پرسشنامه نیمه ساختارمند استفاده گردید. روایی شکلی پرسشنامه با نظر گروهی از اعضای هیئت علمی بخش ترویج و آموزش کشاورزی مورد تأیید قرار گرفت و پایایی سازه ابزار تحقیق نیز با آزمون همبستگی آلفای کرونباخ (۰/۹۵) ارزیابی شد و برای پردازش داده ها از نرمافزار SPSS استفاده گردید. نتایج آزمون همبستگی نشان داد مسئولیت پذیری فردی دارای رابطه مستقیم و ضعیفی با تمایل به دریافت مشاوره شغلی است. اما بین نشان داد مسئولیت پذیری اجتماعی عام و مسئولیت پذیری دینی رابطه مستقیم و قوی وجود دارد.

نمایه واژگان: مشاوره شغلی، دانشجویان کارشناسی کشاورزی، مسئولیتپذیری

نویسنده مسئول: راضیه نامدار

رایانامه: r.namdar@shirazu.ac.ir

تاریخ ارسال : ۱۳۹۹/۰۷/۳۰ تاریخ پذیرش: ۱۳۹۹/۰۹/۳۰

مقدمه

از زمانی که انسان توانست زندگی اجتماعی داشته باشد یاد گرفت که چگونه بتواند در ارتباط رضامندانهای با اعضای جامعه، نیازهای خود را برطرف کند. فرد با این دیدگاه، انتظاراتی از جامعه دارد که باید برآورده شود و در مقابل، جامعه نیز انتظاراتی از فرد دارد. مسئولیت، پیروی از قوانین اجتماعی و برآوردن انتظاراتی است که جامعه از فرد دارد (سجاسی قیداری و همکاران، ۱۳۹۸). مسئولیت، یک عمل اخلاقی داوطلبانه است به این صورت که فرد صرفه نظر از الزامات قانونی، در تلاش است که وظایف خود را به صورت رضامندانه ای انجام دهد (فرمانده، ۱۳۹۸). مسئولیت پذیر بودن یعنی پاسخگو بودن در برابر فرد در مقابل خود، فرد دیگر یا چیزی که او را ملتزم به پاسخگویی کند (مانند یک قانون یا عرف اجتماعی). مسئولیت پذیر بودن یک الزام و تعهد درونی از سوی فرد برای انجام مطلوب همه فعالیتهایی است که بر عهده او گذاشته شده است و از درون فرد سرچشمه می گیرد. فردی که مسئولیت کاری را بر عهده می گیرد، توافق مے کند که یکسری فعالیتها و کارها را انجام دهدیا بر انجام این کارها توسط دیگران نظارت داشته باشد. یک فرد با اخلاق مسئولیت، کارها و پاسخگویی در برابر آنها را به عهده می گیرد. افرادی که مسئولیتی را قبول می کنند کارهای خود را بهموقع و با تمام تلاش انجام می دهند و در صورتی که در کار خود اشتباه کنند با تمامی سعی خود در اصلاح آن می کوشند. مسئولیت پذیر بودن افراد جامعه یکی از ویژگیهای مثبت آن جامعه محسوب می شود (سعادتی شامیر و مذبوحی، ۱۳۹۷). با آموزش مسئوليت يذيري مي توان انسان هايي انديشمند، خلاق، سرزنده و بانشاط تربیت نمود، انسانهایی که در شناسایی و حل مشکلات موجود تالاش می کنند و اگر در موردی شکست بخورند برای پیدا کردن راهحل مناسب می کوشند و مأیوس و دلسرد نمی شوند. مسئولیت پذیری

یکی از پیامدهای رفتاری است که افراد با توجه به آن احساس می کنند در قبال تصمیمات خود مسئولیت دارند (سمیعی و همکاران، ۱۳۹۶).

مسئولیت پذیری ازجمله مباحث علم اخلاق است. اخلاق مجموعهای از بایدها و نبایدهای فلسفی و ملاک سنجش درستی و یا نادرستی رفتار فرد نسبت به خود یا دیگران است. ارزشهای فردی به عنوان اهداف مطلوب و فرا موقعیتی، ازنظر اهمیت متفاوتند و بر انتخابها، اعمال، افکار و رفتار فرد مؤثرند بنابراین اخلاق می تواند فرد را در تصمیم گیری درست، یاری نماید (اکبری و فهام، ۱۳۹۵).

دریک دسته بندی، طالبی و خوشبین (۱۳۹۱) ابعاد مسئولیت پذیری را تبیین می کنند. به اعتقاد ایشان مسئولیت پذیری دارای چهار بعد خود، جمع (محیط اجتماعی)، طبیعت (محیط طبیعی) و خداوند است. در بعد خود، مسئولیت پذیری از نوع شخصی - فردی است بهطوری که هر فرد باید نسبت به خود و سلامت روانی و جسمانی خویش مسئول باشد و سلامت و منفعت فردی خود را به خطر نمی اندازد. در بعد جمع یا دیگران، افراد باید برای حقوق دیگران احترام قائل شوند که این نوع مسئولیت-پذیری شامل خاص (دوستان، آشنایان، خانواده) و عام (دیگر آحاد جامعه) است. مسئولیت پذیری طبیعت یا محیط زیست شامل تعهد و مواظبت از تمامی منابع آبی، خاکی، هوای سالم و موجودات زنده است که می تواند با مسئولیت پذیری اجتماعی، هماهنگ و همسو شود. بعد چهارم مسئولیت پذیری در برابر خداوند است که فرد در مقابل خداوند، مسئول اعمال و گفتار خویش بوده و نسبت به احكام و دستورات الهي مسئوليت دارد. اشتغال یکی از شاخصهای توسعهیافتگی است که در دنیای امروز ماهیتی متفاوت دارد. امروزه با ورود جهان به عصر رسانه و همسو با فرآیند جهانی شدن، ماهیت شغل و اشتغال كاملاً تغييريافته است (Savickas et al., 2005).

چشماندازهای شغلی بهمراتب کم تر قابل تشخیص و قابل پیش بینی است و کار کنان نیاز مند ارتقای مهارتها و صلاحیتهای دانشی متفاوت در قرن ۲۱ هستند و امنیت شغلی ایشان به میزان توانایی های فرد بستگی دارد که این توانایی ها نیز با یادگیری مادامالعمر باید مرتباً تغییر یافته و بهتر شوند. بنابراین افراد باید بتوانند از فناوریهای پیشرفته استفاده کنند، انعطافپذیر باشند، کارایی خود را حفظ کننـدو بـه دنبال ایجاد فرصتهای شغلی برای خود باشند (Savickas et al., 2009). عدم هماهنگی و همراهی فرد با تحولات بازار کار نتیجهای جز از دست دادن اشتغال و بیکاری در یے ندارد. جوانان بنیاد جامعه هستندو انرژی، خلاقیت، راهبری و زمینههای جدید فكرى ایشان موجب توسعه و امنیت برای جامعه خواهد شد. جوانان جزء اختصاصی جمعیت یک کشور هستند که با فعالیت و حساسیت خود، بخش تولید و بهرهوری آحاد مردم را بر عهده دارند همچنین ایشان به دلیل ویژگیهای فردی و جمعیتی خود، آسیبپذیرترین بخش جامعه نيـز هسـتند (Ojugo, 2013).

در جامعه دانشگاهی ایران، بیکاری جوانان و بهخصوص دانشآموختگان دانشگاهی از مهمترین مسائل اجتماعی کشور است و موجب بروز چالشهای اجتماعی و اقتصادی بیشماری در حال و آینده کشور میشود (قربانعلی زاده و نجار نهاوندی، ۱۳۹۳). آموزش عالی برای گذشتن از سد بیکاری جوانان و دانشآموختگان به مسائل و چالشهایی روبروست زیرا تولید و تربیت نیروی متخصص و موردنیاز جامعه و گسترش فناوری و خلاقیت از وظایف این نهاد است (موحدی، ۱۳۹۶). ولی چه چیز عامل بروز این بیکاری است؟ با بررسی جامعه دانشگاهی و علتیابی چالش اشتغال و بالا بودن نرخ بیکاری توسط متخصصان، به عواملی چون نبود آمار و اطلاعات دقیق و بهروزرسانی شده؛ ارتباط ناکافی بین کارجویان و کارفرمایان؛ نبود ارتباط مناسب و بهینه بین

آموزش عالی و بازار کار؛ عدم توازن بین عرضه و تقاضای بازار کار؛ نبود مهارتها و صلاحیتهای موردنیاز اشتغال در دانشجویان؛ تداوم برنامهها و شیوههای سنتی آموزش؛ عدم شناخت تواناییها و علائق ایشان برای ایجاد ارتباط با جایگاه شغلی مناسب و نبود برنامهریزی در ایجاد اشتغال و پرورش نیروی انسانی مطابق با نیاز جامعه اشاره شده است (اکبری پور و همکاران، ۱۳۹۶؛ عیسی زاده و همکاران، ۱۳۹۶؛ قربانعلی زاده و نجار نهاوندی، ۱۳۹۳؛ موحدی، ۱۳۹۶؛ قربانعلی زاده و نجار نهاوندی، ۱۳۹۳).

با توجه به آنچه گفته شد، به دلیل افزایش تحولات بازار کارو روابط متنوع و پویای اقتصادی، اجتماعی، فرهنگی و زیستی موجود در آن، نیاز به جابهجایی شغلی و مبهم بودن مسیرهای حرفهای؛ زندگی شغلی فرد دستخوش تغییر شده و مخاطراتی چون بیکاری، فقر و ازهم پاشیدگی اقتصادی و اجتماعی گریبان افراد و به به به به به به تان خانواده ها را گرفته است (;Masdonati et al., 2009 وضعیت اشتغال و بیکاری در جهان و ایران به خصوص در بین دانش آموختگان دانشگاهی مطلوب نیست. پرسش این است که از چه راهکارهایی می توان استفاده کرد تا وضعیت کنونی را سامان بخشید؟

مشاوره شغلی یکی از راهکارهای کاهش بیکاری در جوانان و دانشجویان است. عوامل بسیاری بر اشتغال دانشجویان مؤثر است که میتوان وضعیت محیط اجتماعی، کمبود آگاهی در مورد مشاغل موجود، خانواده، علائق و احساسات فرد، تجربیات گذشته و حتی جنسیت را نام برد (Joshi and Kuhn, 2011). از طرفی نیز به دلیل تغییرات بی سابقه جهان کار و تأثیر جهانی شدن اقتصاد بر اشتغال، بسیاری از دانشجویان به ویژه در مقطع کارشناسی، تمامی اطلاعات مربوط به اشتغال را ندارند و نیازمند راهنمایی هستند (Obi, 2015; Fizer, 2013). با توجه به ماهیت متنوع کار و شغل، دانشجویان به طور

مداوم نیازمند تنظیم و تغییر تمامی حوزههای زندگی خود هستند (Stoltz and Young, 2013). از طرفی، افراد باید درک کنند که کار، بخش جداییناپذیر زندگی است، هر فرد باید خود را موظف کند تا در اجتماعی که در آن زندگی می کند نقشی به عهده بگیرد و این مهم به وسیله شناخت فرد از علائق، ارزشها، باورها و تواناییهای خویش امکانپذیر است، سیاستها و اهداف زندگی فرد باید برنامه ریزی شود و برای شغل موردنظر باید آموزش ببیند تا بالاترین ارزش و بهرهوری را صرفه باید آموزش ببیند تا بالاترین ارزش و بهرهوری را صرفه نظر از نوع شغلی که انتخاب می کند در جامعه داشته باشد، فرد باید به این باور برسد که شغل او معنادار و فرح بخش است (Ojugo, 2013) و ابزاری که در دست دانشجویان است و کمک می کند تمامی جنبههای یک شغل را رصد کرده و از آن اطلاع یابند مشاوره شغلی است

مشاوره شغلي موجب كسب اطلاع فرداز تواناييها و مهارتهای خود می شود تا بااطلاع از بازار کار، بهترین حالت انتخاب شغل را در پیش گیرد و بتواند در مورد آینده شغلی خود تصمیم گیری کنید (احمیدی، ۱۳۹۰). قرن بیست و یکم انقلابی در دامنه مشاوره شغلی ایجاد كرده و تجربيات اين زمينه كارى را ارتقاء بخشيده است. مشاوره شغلی یکی از ستونهای ضروری و حیاتی برای ساخت موفق یک روند شغلی است و یک پل ارتباطی است که جهان آموزش را به جهان کار متصل مي كند(Cojocariu and Cojocariu, 2015). مشاوره شغلي باید بتواند برای کنترل شرایط ناهماهنگ و پیچیده زندگی شغلی فرد، بهتر آماده شود و فرد را به بهترین شرایط در زندگی شغلی و واقعی وی برساند (Obi, 2015). اهداف غایبی مشاوره شغلی، کمک به افراد برای انتخاب زمینه مناسب شغلی و معنا بخشی به زندگی حرفهای آنها است تـا بتوانند زندگی موفقی داشـته باشـند و نقش معنـاداری در اجتماع ایفا کننـد (Maree and Di Fabio, 2018). مشاوره

شغلی برای حمایت از فرد در تصمیم گیری است. از این راه می تواند به وی کمک کند، اطلاع رسانی نماید و به نفع یک رابطه مطلوب بین خواسته های فردی و الزامات حرفه ای گام بردارد (Stăiculescu, 2015). بنابراین، خدمات مشاوره شغلی باید در دانشگاه ها و مؤسسات ارائه شود تا به دانشجویان کمک کند خود آگاهی (شناسایی شخصیت، استعدادها، مهارت، ارزش ها و منافع)، ارزیابی فرصت های شغلی (روند اشتغال و الزامات اشتغال) و برنامه ریزی حرفه ای را بیاموزند (Pordelan et al., 2018).

زلالی و همکاران (۱۳۹۴) تنگناها و چالشهای اشتغال دانش آموختگان کشاورزی از دیدگاه مدیران اجرایی را در پژوهش خود بررسی کردند. یافتههای پژوهش روشن ساخت با عنایت به سیاستهای جدید بخش آموزش و کشاورزی در بعضی چالشها مانند مدر کگرایی دانش آموختگان، روحیه پشتمیزنشینی، نداشتن شناخت کافی از رشتههای کشاورزی پیش از ورود به دانشگاه و نبود روحیه خوداشتغالی روند کاهنده دارد. این پژوهش مشخص می کند که بحرانهای نظام آموزش کشاورزی در آینده مواردی چون جذب پایین دانش آموختگان در آینده مواردی در سازمانهای دولتی، مهاجرت دانش آموختگان در مشاغل روستایی به شهرها، اشتغال دانش آموختگان در مشاغل خیر مرتبط و نداشتن گرایش دانش آموختگان به انجام کارهای کشاورزی خواهد بود.

موحدی و همکاران (۱۳۹۲) با آسیب شناسی بیکاری دانش آموختگان کشاورزی بیان می کنند که آسیبهای بیکاری دانش آموختگان کشاورزی در هفت عامل (مشکلات مرتبط با دولت، مشکلات مرتبط با بازار کار، مشکلات مرتبط با نظام آموزش کشاورزی، مشکلات مرتبط با نبود تدریس و یادگیری در کشاورزی، مشکلات مرتبط با نبود اطلاع رسانی و مشاوره، مشکلات مرتبط با دانشجویان کشاورزی، مشکلات مرتبط با دانشجویان کشاورزی، مشکلات مرتبط با استادان کشاورزی)

طبقهبندی می شوند و برخی راهکارهای ارائه شده برای برون رفت از آن و بهبود اشتغال دانش آموختگان عبارتند از: تأکید بر فعالیتهای عملی و کاربردی کشاورزی، بهبود کیفیت تدریس استادان کشاورزی، تقویت فعالیتهای مختلف دانشجویی، سرمایه گداری و سیاستهای حمایتی و تشویقی در بخش کشاورزی و حمایت بازار کار در به کارگیری دانش آموختگان کشاورزی.

بر اساس پژوهش رضایی و همکاران (۱۳۹۶) وجود عوامل فردی چون عزت نفس علمی در دانشجویان با اشتغال در روستاو کشاورزی رابطه معناداری دارد. همچنین در پژوهش زمانی و عزیزی خالخیلی (۱۳۸۵) عنوان شد که رشد فردی دانشجویان از عوامل مؤثر اشتغال ایشان در بخش کشاورزی است. در پژوهشی دیگر (توحیدی و همکاران، ۱۳۹۴)، فرهنگ کار حاکم و ارزش نبودن سخت کوشی و پشتکار از علل کاهش اشتغال جوانان است.

اوجوگو (۲۰۱۳) در پژوهشی به زمینهها و اهداف مشاوره شغلی در جهان در حال تغییر و بازار کار پرداخته است. به اعتقاد وی مشاوره شغلی پنج هدف را برای بهتر کردن زندگی افراد دنبال می کند که عبارتند از: آگاهی مداوم از بازار کار جهان، اشراف کامل برای هماهنگسازی و جایابی شغلی، اکتشاف و تحقیق عمیق در مشاغل انتخابشده، آمادگی شغلی و درک از شرایط اقتصادی مشاغل و در آخر، جایابی تمامی دانشجویان در مشاغل موردنظر. مشاوره شغلی همچنین می تواند بهعنوان یک بخش کامل در فرآیند آموزش از بچگی تا بزرگسالی در برنامههای آموزشی گنجانده شود تا افراد از ابتدا با جنبههای مختلف کار بهعنوان یک جنبه جداناپذیر از زندگی آشنا گردند. همچنین سیاستها و اهداف و برنامهها در کشور باید به سمت آموزش مشاغل

طالبی و خوشبین (۱۳۹۱) در مورد مسئولیتپذیری اجتماعی جوانان در پژوهش خود به این نتیجه

رسیدند که میزان مسئولیتپذیری جوانان در ابعاد مختلف، متفاوت است. کم ترین مسئولیتپذیری جوانان در بعد در بعد سیاسی است و بین سطوح احساسی و رفتاری مسئولیتپذیری تفاوت وجود دارد. مؤلفههایی چون عامگرایی، اعتماد اجتماعی، استفاده از رسانههای جمعی، پایگاه و قومیت بر مسئولیتپذیری اجتماعی اثرگذار است. همچنین، یوو فاستر (۲۰۱۷) به بررسی رابطه بین سن و مسئولیتپذیری در شرکتهای مالی استفاده کننده از دادههای دولتی پرداختند. یافتهها مؤید آن است که افزایش سن در مسئولیت چگونگی آنالیز داده در شرکت تأثیر دارد. افرادی که در سن میانسالی هستند (۵۰-تأثیر دارد. افرادی که در سن میانسالی هستند (۳۵-تابسال) مسئولیتپذیرتر از دیگر گروههای سنی هستند.

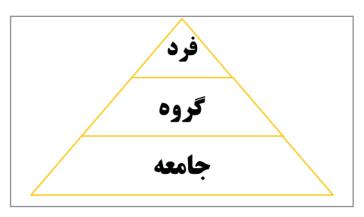
انسان به ذات مسئول است و بایستی در قبال امور مختلفی که به او مربوط می شود پاسخگو باشد. علاقه مندی، دلبستگی، دل نگرانی و حتی شوق انسان به اشیاء یا جریانات مادی و معنوی متنوع و برای انسان ها، متفاوت است. این تفاوت ها نسبی بوده و در فرهنگ های هر قوم و ملتی گوناگون است.

ایس پژوهش بر پایه مطالعات انجام شده و بدیع در مورد نظریه جدید ترجیح مراتب مسئولیتپذیری زَمحُس (زمانی، ۱۳۹۸) صورت گرفته است. زمانی (۱۳۹۸) در مورد بحث اخلاق در حرفه و کار و بهخصوص در تدریس و اشتغال، به رویکردی دست یافته است که می توان از آن به عنوان یک راهکار در اخلاق و مسئولیت استفاده کرد. ترجیح مراتب مسئولیتپذیری زَمحُس از بطن نظریات متعدد اخلاقی بهخصوص نظریات مستشرقین و مسلمانان فن اخلاق بیرون آمده است.

زَمحُس، مسئولیتپذیری در جامعه را در سه بعد خویشتن، گروه و جامعه مورد مطالعه قرار داده است. منظور از "خویشتن"، دلبستگی فرد به آنچه که به خود او ربط دارد متمرکز است و "گروه"، اهمیت ویژه ای است که فرد به جمعیتی که به آن وابسته است می دهد و

اگر برای فرد، جامعه و کشور مهمترین ارزش را دارد به بعد سوم متعلق می شود. زَمحُس دو نمودار طراحی کرده است و تفاوت فرهنگ ها را با آن نشان می دهد. در نمودار ۱ (نمودار اول زَمحُس) که "هرم استوار" نام دارد، برای فرد زیربنایی ترین ارزش و نگرش توجه به جامعه و

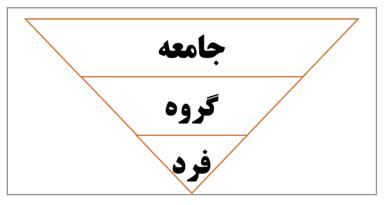
کشورش و در مرحله بعد وابستگی به گروه (شرکت، اداره ای که مشغول به کار است، حزب، تعلقات جریانی و قبیله ای و...) و در مرحله آخر، منافع و ارزش های شخصی خـود را دنبـال می کند.



نمودار ۱- هرم استوار ترجیح مراتب مسئولیت پذیری زُمحُس

نمودار ۲ (نمودار دوم زَمحُس) که به "هرم ناپایدار" مرسوم است، دقيقاً برعكس مراحل قبل دنبال مي شودو برای فرد، منافع خود از هر موضوع دیگری مهمتر است. در وضعیت استوار، افراد جامعه منافع و ترجیحات خود را در رشدو تعالی کشور و جامعه دیده و توجه دارند که اگر جامعه رشدو توسعه یابد، همه گروه های درون ریاکاری به جامعه می دهند.

آن و سپس اعضای گروه ها متنفع می شوند. در وضعیت ناپایدار که مخصوص تعدادی از کشورهای در حال توسعه است، افراد تمام رفتارهای خود را حول محور منافع شخصی شکل می دهندو پس از اطمینان از جایگاه و منافع خویشتن، به گروه و در پایان اهمیتی محدود و با



نمودار ۲- هرم ناپایدار ترجیح مراتب مسئولیت پذیری زَمحُس

بنابرایان مسئولیت های افراد در وضعیت استوار در مرحله اول حول محور جامعه می چرخدو سپس گروه و درسته و در پایان به شخص توجه دارد. در وضعیت ناپایدار، فرد خود را مسئول خویشتن می داند و تمام توجه او همواره به "خود" است و سپس احساس مسئولیتی ضعیف نسبت به گروه داشته و در مرحله آخر، مسئولیت عملی و رفتار واقعی وی کم ترین توجه را به منافع ملی و کشور و جامعه معطوف می دارد (زمانی، ۱۳۹۸).

هدف اختصاصی اول این تحقیق تعیین ارتباط بین سطوح مسئولیت پذیری و تمایل به دریافت مشاوره شغلی با استفاده از ترجیح مراتب مسئولیت پذیری زَمحُس در بین دانشجویان کارشناسی رشتههای کشاورزی دانشگاه شیراز است. در هدف اختصاصی دوم بررسی ارتباط برخی متغیرهای دموگرافیک دانشجویان (محل تولد، معدل، رشته تحصیلی و وضعیت اشتغال) با متغیر مسئولیت پذیری مورد نظر قرار گرفت.

روش شناسی

ایس پژوهش از انواع کمی بوده و از شیوه پیمایش بهره گرفته است. جامعه آماری مورد مطالعه، مشتمل بر دانشجویان در حال تحصیل کارشناسی رشتههای کشاورزی دانشگاه شیراز تا نیمسال اول ۹۸-۹۷ میباشند. دانشکده کشاورزی دانشگاه شیراز تا زمان انجام این پژوهش، دارای ۱۱ گرایش و ۸۷۵ دانشجوی کارشناسی شاغل به تحصیل بود. از میان دانشجویان ذکرشده ۷۷ درصد زن بودند. بهمنظور انتخاب دانشجویان مشارکت کننده در مطالعه، از روش نمونه گیری تصادفی طبقهبندی شده دومرحلهای استفاده شد. تفکیک یا طبقهبندی نمونه ها در این پژوهش بر اساس رشته تحصیلی و جنسیت صورت گرفت. علاوه بر آن، بررسی جدول کرجسی و مورگان با ضریب آلفای بر آن، بررسی جدول کرجسی و مورگان با ضریب آلفای

مورد مطالعه (۸۷۵ نفر)، می بایست نسبت به انتخاب ۲۷۰ دانشجو اقدام گردد. لازم به ذکر است به دلیل تفاوت در شمار دانشجویان هر گرایش و برای رعایت تعداد نمونه معتبر شناخته شده توسط تی استودنت، از هر طبقه بهطور مساوی تعداد ۳۰ نمونه انتخاب شد. بنابرایـن تعـداد نمونـه ایـن پژوهـش ۳۳۰ نفـر تعیین شـد. در این پژوهش، بهمنظور جمعآوری اطلاعات مربوط به متغیرهای مورد سنجش از پرسشنامه نیمه ساختارمند استفاده شد. پرسشنامه پژوهش حاضر حاوی سؤالات باز و بسته بوده که حاصل مطالعه تحقیقات پیشین و تطبيق أنها با شرايط پژوهش حاضر است. بر اساس ترجیح مراتب مسئولیت پذیری زَمحُس، سؤالات بر اساس مقیاس ترتیبی لیکرت با دامنه ۵-۱ از پاسـخگویان پرسـیده شد. روایی شکلی پرسشنامه، توسط هیئت علمی بخش ترویج و آموزش کشاورزی دانشکده کشاورزی دانشگاه شيراز مورد تائيد قرار گرفت. همچنين بهمنظور سنجش پایایی ابزار سنجش، نسبت به انجام مطالعه راهنما در بين دانشجويان كارشناسي رشته علوم و صنايع غذايي دانشگاه پیام نور شیراز اقدام گردید. پس از تکمیل پرسشنامه ها، اطلاعات بهدست آمده کدگذاری شده و با استفاده از نرم افزار SPSS نسخه ۲۳ مورد پردازش قرار گرفت. در فرآیند نمونه گیری به دلایلی چون تفاوت تعداد ورودی دانشجویان در سال های مختلف، در دسترس نبودن دانشجویان سال اول و سال چهارم به سبب شرایط تحصیل و همچنین انصراف یا تغییر رشته تعدادی از دانشجویان در خلال تحصیل، نمونه گیری با پنج درصد خطا صورت پذیرفت و تعداد ۳۱۵ پرسشنامه تکمیل شد. بهمنظور سنجش مسئولیت پذیری دانشجویان، از دو نوع پرسـش استفاده شد. در مجموعه اول سـؤالات، پاسخگو باید از صفر تا ۱۰۰ به اولویت خود در انتخاب گزینهها امتیاز مے داد و نباید جمع امتیازها بیش تر از ۱۰۰ می شد. برای سنجش متغیرهای این پژوهش و رسیدن به نتایج قابل

گزارش، از آمار توصیفی شامل میانگین و انحراف معیار و آزمونهای استنباطی شامل تحلیل واریانس یکطرفه، آزمون تی مستقل و آزمون همبستگی استفاده گردید.

ىافتەھا

میانگین سن پاسخگویان ۲۱/۴۷ سال بودو در بازه سنی ۳۵-۱۸ سال قرار داشتند. بیش از ۷۸ درصد پاسخگویان در شهریا مرکز استان متولد شدندو تنها

۱۲۸ درصد از ایشان در حین تحصیل، شاغل بودند. بیش از ۱۷۸ نفر از پاسخگویان (۵۶/۵ درصد) معدل بین ۱۵- ۱۳ داشتند و ۸۳/۵ درصد از ایشان تا زمان انجام این پژوهش، ترم مشروطی نداشتند. اطلاعات بیش تر در مورد معدل دانشجویان مورد مطالعه در جدول ۱ ارائه شده است. همچنین متغیرهای پژوهش و نحوه سنجش آنها در جدول ۲ ارائه شده است.

جدول ۱- توزیع فراوانی معدل پاسخگویان

درصد انباشته	درصد معتبر	درصد	فراواني	معدل
1/9	٢	1/9	۶	117
۵۸/۴	۵۹/۳	۵۶/۵	۱۷۸	17-10
٩٣/٣	4818	WF/9	11.	18-11
۹۵/۲	٢	1/9	۶	19-7.
1		۴/۸	۱۵	بىپاسخ
		1	710	جمع

جدول ۲- متغیرهای پژوهش و نحوه سنجش آنها

تعریف متغیر و نحوه سنجش آن	متغيرهاي پژوهش
منظ ور از ایـن مؤلفه، مشخص کـردن وضعیـت اشـتغال پاسـخگویان در زمان	
تحصیل بود. این متغیر با یک پرسش دو وجهی بسته اسمی (بلی و خیر)	داشتن شغل در حین تحصیل
سنجيده شدو در آن پرسيده شد كه فرد شاغل است يا خير.	
مشخص ساختن زادگاه و ریشه شهری یا روستایی پاسخگو است. این متغیر	محل تولد
با یک پرسش بسته اسمی (شهر، روستا، مرکز استان) سنجیده شد	
منظور از این متغیر، رشته تحصیلی پاسخگویان بود که در زمان انجام	رشته تحصيلي
پژوهش، در آن مشغول به تحصیل بوده اندو با یک سؤال باز سنجیده شد.	رسنه دخفیتی
: منظور از معدل، میانگین نمرات کسبشده بهوسیله دانشجو در مقطع یا	
مقاطع مختلف تحصیلی است. این متغیر با یک سؤال با مقیاس ترتیبی و در	معدل و عملكرد تحصيلي
قالـب مقيـاس پنج گزينـه اي (۱۲-۱۰، ۱۵-۱۳، ۱۸-۱۶ و ۲۰-۱۹) سـنجيده شـد	

تعریف متغیر و نحوه سنجش آن مسئولیت پذیری شامل چهار بعد فردی، اجتماعی، محیط زیستی و دینی است. بهمنظ ور سنجش مسئولیت پذیری فرد در بین دانشجویان، از مؤلفه هایی مانند تمایل فرد برای اشتغال به دلیل تأمین نیازهای شخصی خویش، تمایل برای اشتغال فرد برای اشتغال به دلیل تأمین نیازهای خانواده خویش، تمایل برای اشتغال فرد به دلیل پاسخگویی به نیازهای جامعه، تمایل برای اشتغال فرد به دلیل عمل به تکلیف و وظیفه الهی و گزینه "به موارد فوق فکر نمی کنم"، با مقیاس ترتیبی و در قالب طیف لیکرت پنج گزینه ای از بسیار کم یا کاملاً مغالف تا بسیار زیاد یا کاملاً موافق سنجیده شد. سپس با استفاده از مراتب ترجیح مسئولیت پذیری زَمحُس به نتایج بهدستآمده ضریب مناسب داده شدو محاسبه گردید.

قصد یا آمادگی یک فرد، عبارت از دریافت و ادراکی است که فرد از بُروز یک رفتار خاص دارد. به عبارت دیگر آمادگی فرد، یک موقعیت ذهنی و احتمالی میباشد که بین فرد با عمل وی ارتباط برقرار کرده و فرد در مرحله بعد، به انجام آن رفتار متمایل می شود (Ajzen and Fishbein, 2005). به منظور سنجش متغیر وابسته تمایل دریافت مشاوره شغلی در بین دانشجویان، از یک پرسش بسته امتیازدهی (امتیاز یک برای کم ترین تمایل و امتیاز ده برای بیشترین تمایل) و یک پرسش با مقیاس ترتیبی و در قالب طیف لیکرت پنج گزینه ای از بسیار کم یا کاملاً مخالف تا بسیار زیاد یا کاملاً استفاده شد. مؤلفه میزان تمایل پاسخگویان به دریافت مشاوره شغلی در هر دو پرسش سنجیده شد.

تمایل به دریافت مشاوره شغلی

جدول ۳- آمار توصیفی مسئولیت پذیری (سری اول)

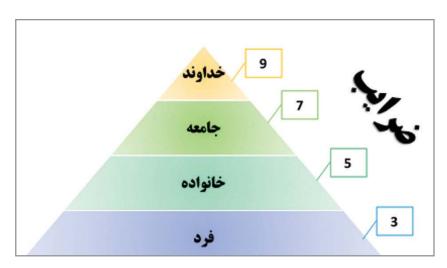
انحراف معيار	میانگین	مصاديق مسئوليت پذيري
۲۵/۶۱	۵۱/۷۸	مسئوليت پذيري فردي
14/81	14/04	مسئوليت پذيري اجتماعي خاص
17/14	۱۲/۸۸	مسئوليت پذيري اجتماعي عام
17/17	14/07	مسئوليت پذيري ديني
۱۲/۸۸	٧/٣۶	بىمسئولىتى
دامنه: صفر تا ۱۰۰	انحراف معيار: ١/٧۶	*میانگین کل: ۱۹/۸۲

بر اساس ترجیح مراتب مسئولیتپذیری زَمحُس، دوم برابر با مسگزینههای مجموعه اول سؤالات در پنج گزینه مجزا برابر با مسبا دامنه ۵-۱ از پاسخگویان پرسیده شد. سپس به مسئولیتپ هرکدام از گزینه های مصادیق مسئولیت پذیری (جدول بیمسئولیت کا) ضرایبی داده شدو با استفاده از فرمول، این متغیر برابر سنجیده شد. در جدول ۴ گزینههای پرسش شده از ۳مقدار ضردانشجویان برای سنجش مصادیق مسئولیتپذیری آمده است ضریاست. گزینه اول برابر با مسئولیتپذیری فردی، گزینه یک است.

دوم برابر با مسئولیت پذیری اجتماعی خاص، گزینه سوم برابر با مسئولیت پذیری اجتماعی عام، گزینه چهارم برابر مسئولیت پذیری دینی و گزینه پنجم برابر با مصداق بیمسئولیت پدر نظر گرفته شده است. میانگین کل متغیر برابر با ۳/۱۳ و انحراف معیار آن ۱۸/۹ است. نمودار ۳ مقدار ضرایب هر مصداق را نشان می دهد. لازم به ذکر است ضریب گزینه سنجش مصداق بیمسئولیتی برابر با

جدول ۴- گزینههای سنجش مصادیق مسئولیتپذیری در سری دوم سؤالات

مصداق مسئولیت پذیری	گویه
مسئولیتپذیری فردی	۱. مایل به اشتغال هستم تا نیازهای شخصی خود را تأمین کنم
مسئولیت پذیری اجتماعی خاص	۲. مایل به اشتغال هستم تا نیازهای خانواده خود را تأمین کنم
مسئولیت پذیری اجتماعی عام	۳. مایل به اشتغال هستم تا نیازهای جامعه را پاسخ گویم
	۴. مایل به اشتغال هستم تا به وظیفهای که خداوند تکلیف کرده عمل کرده باشم
بىمسئولىتى	۵. به موارد فوق فکر نم <i>ی ک</i> نم



نمودار ۳- ضرایب مصادیق مسئولیت پذیری بر اساس ترجیح مراتب مسئولیت پذیری زَمحُس

پس محاسبه گزینههای سری دوم سؤالات، بهوسیله فرمول زیر ضرایب مطرح شده در نمودار ۳ بر گزینهها اعمال شد تا متغیر مسئولیت پذیری محاسبه گردد. عدد کسر فرمول، مجموع ضرایب داده شده به متغیرهاست تا

پس محاسبه گزینههای سری دوم سؤالات، به وسیله آن، بار داده شده به هر متغیر تعدیل و شرایط و سرایط در نمودار ۳ بر گزینه ها برای سنجش هر کدام یکسان باشد.

$$Y = \frac{(X_1 + 3X_2 + 5X_3 + 7X_4 + 9X_5)}{25}$$

که در آن: X_1 اشتغال برای تأمین نیاز خانواده (مسئولیت پذیری X_2 : اشتغال برای تأمین نیاز خانواده (مسئولیت پذیری X_3 : اجتماعی خاص) X_4 : هر شغلی که پیش آید (بی مسئولیتی) X_4 : اشتغال برای پاسخگویی به نیاز جامعه (مسئولیت پذیری X_4 : اشتغال برای تأمین نیاز شخصی (مسئولیت پذیری X_3 : اشتغال برای عمل به تکلیف خداوند (مسئولیت پذیری فردی)

دینی

جدول ۵- توزیع فراوانی مصادیق مسئولیت پذیری

بىمسئولىتى	دینی	اجتماعی عام	اجتماعی خاص	فردی		سطح
184	49	۵۴	٣٠	۶	تعداد	
47/0	10/8	1 Y / 1	٩/۵	1/9	درصد	خیلی کم
۵٠	۵۵	۶۲	۵۳	١٨	تعداد	
۱۵/۹	۱۷/۵	۱۹/۲	18/1	۵/٧	درصد	کم -
۶٧	٨٨	98	98	49	تعداد	- 1
۲۱/۳	۲۷/9	٣٠/۵	٣٠/۵	10/8	درصد	متوسط
79	٧٢	۶۹	۸۳	177	تعداد	
٩/٢	77/9	۲۱/۹	78/4	٣٨/٧	درصد	زیاد -
١٩	۵۱	٣٣	۵۳	17.	تعداد	1 . 1 .
۶	18/7	۱ • /۵	۱۶/۸	۳۸/۱	درصد	خیلی زیاد
7/18	٣/٠٧	۲/۸۹	٣/٢۴	۴/•۵		میانگین
1/77	1/۲۹	1/77	1/19	٠/٩۶٨		انحراف معيار

* دامنه: ۵–۱

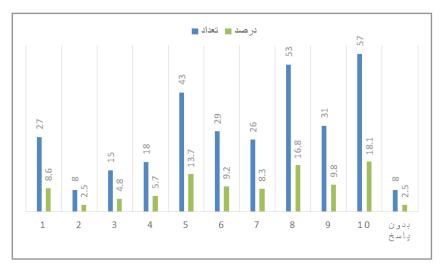
در مصداق مسئولیت پذیری فردی، بیش از ۷۶ درصد پاسخگویان در حد زیاد و خیلی زیاد مایل به اشتغال در شغلی بودند که نیازهای شخصی خود را تأمین نماید. در مصداق مسئولیت پذیری اجتماعی خاص، ۳۰/۵ درصد پاسخگویان در حد متوسط تمایل داشتند شغلی داشته باشند که تأمین معاش خانواده را صورت دهند. در مصداق مسئولیت پذیری عام نیز، ۳۰/۵ درصد مایل بوده اند در حد متوسط شغلی داشته باشند که نیازهای جامعه را پاسخگو باشد. در مصداق مسئولیت پذیری دینی تمایل در حد متوسط پاسخگویان با ۲۷/۹ درصد در مورد

اشتغال در شغلی است که وظیفه و تکلیف خداوند با آن به انجام برسد. مصداق بی-مسئولیتی حالتی منفی دارد، از یاسخگویان در حد خیلی کم جواب دادند و این نشان می دهد که برای این پاسخگویان، صرفا شتغال مهم نیست و ایشان در پی یافتن دلیلی برای اشتغال خود بوده اند.

متغیر وابسته این پژوهش، تمایل به دریافت مشاوره شغلی است. به دلیل اهمیت متغیر وابسته و نیاز به سنجش درست آن، این متغیر با دو پرسش از پاسخگویان پرسیده شد. در پرسش اول از ایشان خواسته شد که

تمایل خود را نسبت به دریافت مشاوره شغلی با اعداد یک تا ۱۰ مشخص نمایند. پاسخگویان می توانستند بین عـدد یـک برای کم تریـن تمایل و عـدد ۱۰ بـرای بیش ترین تمایل تنها یک گزینه را انتخاب نمایند. نمودار ۴ شرح

این پرسش را نشان میدهد. در این نمودار، ۱۸/۱ درصد از پاسخگویان که ۵۷ نفر بوده اند، بیش ترین اولویت را به دریافت مشاوره شغلی داد ه اند.



نمودار ۴- پرسش اول متغیر وابسته در بازه یک تا ۱۰

به دست آمده در دامنه یک تا پنج محاسبه گردید. برای این منظور هر دو عدد در پرسش اول، به یک عدد در پرسـش دوم تبديـل شـد (يـک و دو تبديـل به يک شـدند و

به منظور حفظ یکپارچگی پژوهش، داده های الی آخر) شرح آن در جدول ۶ آمده است. میانگین کل برابر با ٣/٥٣ است و بيش از ٥٠ درصد پاسخگويان، بيش از میانگین کل هستند.

جدول ۶- توزیع فراوانی گزینه های متغیر وابسته

درصد تجمعي	درصد	فراواني	دامنه
11/1	11/1	٣۵	١
T1/8	۱ • /۵	٣٣	٢
44/4	77/9	٧٢	٣
۶۹/۵	۲۵/۱	٧٩	۴
1	٣٠/۵	98	۵
	دامنه: ۵–۱	انحراف معيار: ١/٣١	*میانگین کل: ۳/۵۳
		-	

در پرسـش دوم، تمایل دریافت مشاوره شغلی بهوسیله سئوالی با مقیاس لیکرت سنجیده شد که در جدول ۷ شـرح آن آمده است.

جدول ۷- فراوانی گزینه های متغیر وابسته در پرسش دوم

درصد تجمعي	درصد	تعداد	تمایل به دریافت مشاوره شغلی
٩/۵	٩/۵	٣٠	خیلی کم
١٩	٩/۵	٣٠	کم
40/V	T8/V	٨۴	متوسط
8814	۲۰/۶	۶۵	زياد
97/1	٣٠/٨	٩٧	خیلی زیاد
1	۲/۹	٩	بىپاسخ
	١٠٠	۳۱۵	جمع کل
	دامنه: ۵–۱	انحراف معيار: ١/٢٩	*میانگین کل: ۳/۵۵

در جدول فوق مشاهده می شود که ۹۷ نفر از پاسخگویان یا ۳۰/۸ درصد از ایشان تا حد خیلی زیاد تمایل به دریافت مشاوره شغلی را دارند، بنابراین یافتههای پرسش اول که بالاترین تعداد پاسخگویان بیش ترین اولویت را به تمایل به دریافت مشاوره شغلی دادند، مطابقت و همخوانی دارد. مقایسه میانگین کل مصادیق مسئولیت پذیری با استفاه از آزمون t بین زیرگروههای پاسخگویان با وضعیت اشتغال آنها نشان داد که میانگین نمره این

متغیر در دو گروه افراد شاغل و بیکار به ترتیب ۳/۱۳ میباشد. مقایسه میانگین بین این دو گروه نشان داد که فرضیه صفر مبنی بر تصادفی بودن تفاوت بین میانگین مسئولیتپذیری و اشتغال فرد، با نمره t برابر با میانگین مسئولیتپذیری و اشتغال فرد، با نمره t برابر با میانگین مسئولیتپذیری و اشتغال فرد، با نمره t برابر با میانگین مسئولیتپذیری و اشتغال فرد، با نمره و تفاوت معناداری بین میانگین بهدستآمده از شاغلین و بیکاران وجود ندارد. این در حالی است که کم تر از ۱۰ درصد پاسخگویان در زمان انجام پژوهش و در حین تحصیل، شاغل بودند.

جدول ۸- مقایسه میانگین کل مصادیق مسئولیت پذیری بین زیر گروههای پاسخگویان با وضعیت اشتغال آنها

Sig.	نمره t	انحراف معيار	میانگین	اشتغال	مصادیق مسئولیت پذیری
•/ \DYY	۰/۵۵۹	١/٠۵	٣/٩٧	بلی	
		•/98	4.1	خير	مسئولیتپذیری فردی
٠/٠٨١	-1/٧۴٩	1/11	٣/۶٢	بلى	
		1/٢1	٣/٢١	خير	مسئولیت پذیری اجتماعی خاص
٠/٢١١	-1/۲۵۳	1/77	٣/١٧	بلی	i la al militar fa
		1/7٣	۲/۸۷	خير	مسئولیت پذیری اجتماعی عام
٠/٣١٨	-1/•••	1/19	٣/٣١	بلی	i i i i i i i i i i i i i i i i i i i
		1/~ •	٣/٠۶	خير	مسئولیت پذیری دینی
-1814	-•/ ۴• A	1/18	7/78	بلی	
		1/٢٩	۲/۱۵	خير	بىمسئولىتى
٠/٠٨٢	-1/٧۴۵	٠/٨٩	٣/۴٣	بلی	
		•/٨٨	٣/١٢	خير	میانگین کل

* دامنه: ۵–۱

برای محل تولد پاسخگویان سه گزینه شهر، روستاو مرکز استان در نظر گرفته شد که مقایسه میانگین مصادیـق مسـئولیت پذیری بیـن زیر گروههای پاسـخگویان با محل تولد أنها بر اساس أزمون تحليل واريانس یکطرفه، مشخص گردید تفاوت معناداری در میانگین های بهدستآمده مشاهده شده است. یافتهها در جـ دول ۹ نشانگر این است کـ ه با توجـ ه به مقـ دار میانگین بهدستآمده، روستازادگان به دلیل تماس بیشتر با طبیعت و پذیرش مسئولیت از سنین کودکی، به مسائل معنوی و همچنین مسئولیت پذیری در قبال طبیعت توجه بیشتری دارند. نتایج آزمون تعقیبی مؤید این امر بود که بین میانگین نمره متولدین روستا با متولدین مرکز استان تفاوت معناداری وجود دارد، ولی بین میانگین نمره متولدین شهر و دو محل تولد دیگر تفاوت معناداری وجود ندارد. دلیل بروز این امر و میانگین بالای متولدین روستا را می توان این گونه تفسیر کرد که در روستا، به

امور اخلاقی و معنوی بیش تر از شهر و مرکز استان بها داده می شود.

از میان مصادیق مسئولیتپذیری، مقایسه میانگین مسئولیت پذیری اجتماعی خاص (خانواده) و محل تولد پاسخگویان دارای تفاوت معنادار است. نتایج آزمون تعقیبی نشان داد که بین میانگین نمره این گزینه در متولدین نشان داد که بین میانگین نمره این گزینه در متولدین روستا با دو متولد شهر و مرکز استان تفاوت معناداری وجود دارد، ولی بین میانگین نمره متولدین شهر و مرکز استان تفاوت معناداری وجود ندارد. این نتیجه مؤید آن است که متولدین روستا به دلیل سبک زندگی، کم تر است که متولدین روستا به دلیل سبک زندگی، کم تر به انتخاب شغل فکر کرده و شغل کشاورزی را بهترین انتخاب اشتغال میدانند. بنابراین خانواده در اولویت رفع نیازهای ایشان بوده و تلاش می کنند از طریق اشتغال خانوادگی، علاوه بر رفع نیازهای خانواده، به اشتغال اعضای آن کمک کنند.

جدول ۹- مقایسه میانگین کل مصادیق مسئولیتپذیری بین زیرگروههای پاسخگویان با محل تولد آنها

Sig.	نمره F	انحراف معيار	میانگین	محل تولد	مصاديق مسئوليت پذيري
		-/974	41.4	شهر	
٠/٢٠۵	1/697	1/• ٢٣	4/20	روستا	مسئوليت پذيري فردي
		1918	٣/٩۴	مركز استان	
		1/169	T /1 V ^b	شهر	
•/•••	٨/•٨•	1/797	٣/٧٩ a	روستا	سئولیت پذیری اجتماعی خاص
		1/+97	۲/9	مركز استان	
		1/770	۲/۹۱	شهر	
•/٣٣٣	1/1 • ٣	1/٣٨٧	٣/٠٧	روستا	مسئولیت پذیری اجتماعی عام
		1/1 • ٨	7/74	 مرکز استان	
		1/711	٣/٠۵	شهر	
•/۲۶•	1/٣۵٣	1/481	٣/٣٣	روستا	مسئولیت پذیری دینی
		1/.۶.	T/9V	——— مرکز استان	

ادامه جدول ۹- مقایسه میانگین کل مصادیق مسئولیتپذیری بین زیرگروههای پاسخگویان با محل تولد آنها

Sig.	نمره F	انحراف معيار	میانگین	محل تولد	مصاديق مسئوليت پذيري
٠/٣۶٢	1/• ٢ •	1/771	۲/۲۳	شهر	بىمسئولىتى
		1/717	1/98	روستا	
		1/447	7/78	مركز استان	
•/•۴1	٣/٢٣۵	٠/٩٠	T/1T ab	شهر	میانگین کل
		1/• ٢	۳/۴۰ ^a	روستا	
		•/٧•	T/99 b	مركز استان	

* دامنه: ۵−۱

تحصیلی آنها نتایج آزمون تحلیل واریانس یک طرفه رشته علوم خاک است. نشان داد که این مقایسه معنادار نیست. بیش ترین

در جـدول ۱۰ مقایسـه میانگیـن کل مصادیـق میانگیـن نمـره مربوط به دانشـجویان رشـته زراعت و اصلاح مسئولیت پذیری بین زیر گروههای پاسخگویان با رشته نباتات و کم ترین میانگین نمره مربوط به دانشجویان

جدول ۱۰ - مقایسه میانگین کل مصادیق مسئولیتپذیری بین زیرگروههای پاسخگویان با رشته تحصیلی آنها

Sig.	نمره F	انحراف معيار	میانگین	مرتبه	رشته تحصيلي
		٠/٨٨	٣/۴١	١	زراعت و اصلاح نباتات
		٠/۵٨	٣/٢٩	٢	اقتصاد كشاورزى
		٠/٩٠	٣/٢۶	٣	ترویج و آموزش کشاورزی
		٠/٩۴	٣/٢٢	۴	علوم باغبانى
		1/+ ٢	٣/١۵	۵	علوم دامی
٠/۴٨٧	٠/٩۵٠	٠/٧٩	77/14	۶	علوم و مهندسی صنایع غذایی
		٠/٨۴	٣/١٣	γ	گیاهپزشکی
		١/٠٣	٣/٠٧	٨	مهندسی بیوسیستم
		•/94	٣/٠٧	٩	مهندسی منابع طبیعی و محیطزیست
		٠/٩٩	۲/٩٠	١.	علوم و مهندسی آب
		•/AY	۲/۸۱	11	علوم خاک

۱−۵ :«دامنه: ۵−۱

در مقایسه میانگین کل مصادیق مسئولیت پذیری بین زیر گروههای پاسخگویان با رشته تحصیلی آنها بر اساس ماهیت چند سطحی این متغیر، نتایج آزمون تحلیل واریانس یک طرفه نشان داد بین میانگین نمره مصادیق مسئولیت پذیری اجتماعی خاص (خانواده)، مسئولیت پذیری اجتماعی عام (جامعه) و

مسئولیت پذیری دینی و رشته تحصیلی تفاوت معناداری مشاهده نشد. اما بین میانگین نمره گزینه بی مسئولیتی (هر شغلی که پیش آید) و رشته تحصیلی تفاوت معناداری وجود دارد که در جدول ۱۱ و جدول ۱۲ شرح آن آمده است.

جدول ۱۱- مقایسه میانگین کل مصادیق مسئولیت پذیری بین زیر گروههای پاسخگویان با رشته تحصیلی آنها

Sig.	نمره F	انحراف معيار كل	میانگین کل	مصاديق مسئوليت پذيري
-/1779	1/0.8	٠/٩۶٨	۴/۰۵	مسئوليت پذيري فردي
٠/۶٧٣	۰/۷۵۴	1/197	٣/٢۴	مسئولیت پذیری اجتماعی خاص (خانواده)
٠/٢۶١	1/749	1/777	٢/٨٩	مسئولیت پذیری اجتماعی عام (جامعه)
٠/٧۵٨	•1884	1/794	٣/٠٧	مسئولیت پذیری دینی

«دامنه: ۵−۱

گزینه بی مسئولیتی یک ماهیت معکوس دارد به این معنی که میانگین نمره بی مسئولیتی کم به معنی مسئولیت پذیری بالا است. در جدول ۱۲ مقایسه میانگین نمره این گزینه و رشته تحصیلی آمده است که مرتبه رشته های آن، از کم ترین میانگین نمره به بیش ترین میانگین نمره رتبه بندی شد.

مقایسه میانگین بین نمره گزینه بی مسئولیتی (هر شغلی که پیش آید) با رشته تحصیلی پاسخگویان نشان داد که تفاوت میانگین نمره این گزینه و رشته های تحصیلی، معنادار است. بیش ترین میانگین نمره مربوط

به دانشجویان رشته اقتصاد کشاورزی و کم ترین میانگین نمره مربوط به دانشجویان رشته مهندسی گیاهپزشکی است. این بدان معناست که ازنظر این آزمون، دانشجویان رشته گیاهپزشکی مسئولیت پذیر ترین و دانشجویان رشته در رشته اقتصاد کشاورزی بی مسئولیت ترین رشته در بین رشته های کارشناسی کشاورزی در زمان انجام پژوهش می باشند. خاطر نشان می کند منظور از گزینه بی مسئولیتی این است که افراد شغلی که انتخاب شغل می کنند، صرفه نظر از همه شاخص های انتخاب شغل صورت می گیرد و هدف فرد، فقط اشتغال به کار است.

جدول ۱۲- مقایسه میانگین بین نمره بی مسئولیتی با رشته تحصیلی پاسخگویان

Sig.	نمره F	انحراف معيار	میانگین	مرتبه	رشته تحصيلي
		٠/٩٨۵	۱/۶۵ ^a	١	گیاهپزشکی
		1/•٣	1/8V ^{ad}	٢	زراعت و اصلاح نباتات
		1/7 •	1/98ac	٣	علوم خاک
		1/•۴	Y/ ac	۴	علوم باغباني
	<i>۲/۶</i> ۹۹	1/۲۸	7/• F ac	۵	علوم و مهندسی آب
•/••1		1/48	۲/ • ∧ ^{ac}	۶	مهندسي بيوسيستم
		1/٣۵	T/19 ac	Υ	ترویج و آموزش کشاورزی
		1/4.	۲/۳ • ^{cd}	٨	مهندسی منابع طبیعی و محیط-زیست
		1/47	T/T9 ^{bc}	٩	علوم دامی
		1/17	7/45 ^{bc}	1.	علوم و مهندسی صنایع غذایی
		1/17	۲/9Y ^b	11	اقتصاد كشاورزى

*دامنه: ۵−۱

مقایسـه میانگین مصادیق مسئولیت پذیری بیـن زیرگروههـای پاسـخگویان و سـطوح معـدل مختلف

جدول ۱۳ و جدول ۱۴ مقایسه میانگین مصادیق مسئولیت پذیری بین زیرگروههای پاسخگویان و سطوح معدل مختلف را نشان می دهد. از بین مصداق های مسئولیت پذیری، مقایسه میانگین مسئولیت پذیری فردی و سطوح معدل معنادار است. مقایسه میانگین نمره

مسئولیت پذیری فردی و سطوح معدل پاسخگویان نشان داد که میانگین نمره مسئولیت پذیری فردی در سطح معدل اول، دوم، سوم و چهارم به ترتیب ۲/۳۲، ۴/۰۸، ۴/۱۳ و ۴/۱۳ است. نتایج آزمون تعقیبی مؤید این امر بود که میانگین نمره سطح یک معدل با میانگین نمره سطح سه معدل، و میانگین نمره سطح چهار معدل با میانگین نمره سطوح دوم و سوم معدل دارای تفاوت معنادار است.

جدول ۱۳- مقایسه میانگین مصادیق مسئولیت پذیری بین زیرگروههای پاسخگویان و سطوح معدل مختلف

Sig.	نمره F	انحراف معيار كل	میانگین کل	مصاديق مسئوليت پذيري
•/•••	8/141	+/977	۴/+۵	مسئوليت پذيري فردي
•/٢٨٢	1/778	1/19	٣/٢۶	مسئولیت پذیری اجتماعی خاص
•/٧٣٧	•/۴۲۲	1/77	۲/۸۸	مسئولیت پذیری اجتماعی عام
·/971	-/184	1/۲۹	٣/٠۶	مسئولیت پذیری دینی
·/۶۹1	٠/۴٨٨	1/۲٧	Y/1Y	بىمسئولىتى

۱−۵ : ۵−۱

جدول ۱۴- مقایسه میانگین بین مسئولیت فردی با سطوح معدل مختلف

Sig.	نمره F	انحراف معيار	میانگین	سطح معدل	مصداق
•/•••1	8/ / 141	1/٢1	W/WWac	اول	
		•/98	۴ / • ∧ ^{bc}	دوم	مسئولیت پذیری
		٠/٨٨	۴/17 ^b	سوم	فردی
		1/04	۲/۵·a	چهارم	

* دامنه: ۵−۱

آزمون همبستگی مصادیق مسئولیت پذیری و متغير وابسته

جـدول ۱۵ نشاندهنده همبسـتگی بیـن مصادیـق مسئولیت پذیری و متغیر وابسته است. با استناد به کرمی (۱۳۹۶) نتایج حاصل از جدول همبستگی اگر کم تر از ٠/١ باشد قابل اغماض، بين ٠/١ تـا ٠/٣ باشد ضعيف، بين ۰/۳ تـا ۰/۵ باشـد متوسـط، بيـن ۰/۵ تـا ۰/۷ باشـد قـوی و درصورتی که نتایج حاصل از جدول همبستگی بیش از ۷/ باشد خیلی قوی ارزیابی شد. در جدول همبستگی، مقادیر X به صورت زیر تعیین شده است:

X1: متغیر وابسته تمایل به دریافت مشاوره شغلی

X2: مسئولیت پذیری فردی

X3: مسئولیت پذیری اجتماعی خاص

X4: مسئولیت پذیری اجتماعی عام

X5: مسئولیت پذیری دینی

X6: بىمسئولىتى

جدول ۱۵- نتایج ضرایب آزمون همبستگی

بىمسئولىتى	مسئولیت پذیری دینی	مسئولیت پذیری اجتماعی عام	مسئولیتپذیری اجتماعی خاص	مسئوليت پذيرى فردى	تمایل به دریافت مشاوره شغلی	متغیر های پیش بینی
X6	X5	X4	Х3	X2	X1	
					١	X1
				١	・/ \ を人**	X2
			١	۰/٣٠۵**	- • / • ٣ ٧	X3
		١	•/4/4**	·/\٢·*	-•/•14	X4
	١	٠/۵٨٩**	•/٣۶۲**	٠/٠٨۴	- • / • • Y	X5
١	•/•۶۶	•/•۶۲	•/•٢٢	•/٢٣٣**	-•/• \ ∆	X6

^{*}معناداری متغیرها در سطح ۰/۰۰۵ **معناداری متغیرها در سطح ۰/۰۰۱

در آزمون همبستگی مشخص شد که تنها مسئولیتپذیری فردی با تمایل به دریافت مشاوره شغلی دارای رابطه معنادار در سطح ۰/۰۰۱ است و این رابطه ضعیف و مستقیم است یعنی با افزایش مسئولیتپذیری فردی، تمایل به دریافت مشاوره شغلی نیز افزایش می یابد. از سوی دیگر، رابطه قوی و مستقیم بین مسئولیتپذیری اجتماعی عام و مسئولیتپذیری دینی در سطح ۰/۰۰۱

نتیجه گیری و پیشنهاد

مسئولیت پذیری یک شاخصه اخلاقی است و اخلاق، نماینده شخصیت و صفات روحی و باطنی فرد است. مسئولیت پذیری یک وظیفه و عمل اخلاقی است که فرد در آن، کارها را با رضایت خود انجام می دهدو در قبال آن پاسخگو است. مسئولیت پذیری می تواند چاره رفع این معضلات باشد. باید گفت اجرا و تشکیل کارگروه های اخلاق حرفه ای و برگزاری کارگاه ها و کلاس های مربوط به اخلاق و مسئولیت پذیری و یا تقویت دروس موجود در این زمینه می تواند ضمن آشنایی دانشجویان با مباحث اخلاق و مسئولیت پذیری، سطح آن را بالا ببرد. مسئولیت پذیری بالا، انگیزش فرد برای اشتغال صحیح در رشته تخصصی و در نتیجه آن، انگیزش فرد را برای دريافت مشاوره شغلي بالا مي برد. به تبع آن، انگيزش بالا مى تواند تمايل دريافت خدمات مشاوره شغلى را بالا ببرد. روستازادگان نسبت به متولدین دیگر، در تمامی جنبهها و مصاديق مسئوليت پذيري ميانگين بالاترى دارند (جـدول ۹). ماهیت زندگی و تولـد در روسـتا و واگـذاری مسئولیت از طفولیت و مشارکت در کارهای روستا به ایشان آموخته است که در برابر همهچیز، مسئول باشند. آموزههای مذهبی نیز در این راه به ایشان کمک شایانی کرده است. پیشنهاد می گردد برای بالا بردن سطح آگاهی مسئولیت پذیری افراد در برابر شغلی که انتخاب می کنند،

مسیر را برای اشتغال مولد و مسئولانه افراد مهیا کرده و در این راه می توان از مشاوره شغلی کمک گرفت. وقتی یک فرد، مسئولانه به انتخاب شغل و حرفه خود توجه داشته باشد، تمایل بالاتری برای دریافت خدمات مشاوره شغلی و آشنایی صحیح با حرفه خود خواهد داشت.

با توجه به تعریف بی مسئولیتی در این پژوهش (یعنی فرد به دنبال هر شغلی باشد صرفنظر از اینکه به رشته تحصیلی خود توجه داشته باشد)، دانشجویان رشته اقتصاد کشاورزی ازنظر انتخاب شغل به نسبت دانشجویان دیگر رشتهها، در مؤلفه بیمسئولیتی نمره بالاتری کسب کردنـد. نتیجـه به دسـت آمـده این گونه تفسیر میشـود که افرادی که حاضرند به هر شغلی تن در دهند، نسبت به دریافت خدمات مشاوره شغلی نگرش و تمایل بیشتری دارند. در همخوانی با پژوهش اکبری و همکاران (۱۳۸۸) باید گفت که بیانگیزگی و نداشتن علاقه به رشته تحصیلی موجب پایین بودن نگرش افراد نسبت به مشاوره شغلی خواهد شد. این نگرش موجب بروز پیدایش رفتار عدم تمایل به دریافت مشاوره شغلی است. پیشنهاد می شود با شناساندن جنبههای مثبت و مؤثر مشاوره شغلی به افراد، به ایشان آگاهی داده شود که خدمات مشاوره شغلی فقط مخصوص افراد بیانگیزه و دارای دید پایین نیست. بلکه مشاوره شغلی می تواند به تمامی افراد حتى شاغلان و كارآفرينان موفق نيز در بهتر شدن شرايط اشتغال کمک کند.

مسئولیت پذیری فردی یا تمایل افراد برای یافتن شغلی که نیازهای شخصی ایشان را تأمین نماید رابطه ضعیف و مستقیمی با تمایل به دریافت مشاوره شغلی دارد. می توان این گونه نتیجه گرفت که هراندازه شخص برای تأمین نیازهای خود به داشتن شغل مناسب راغب باشد، تمایل وی برای استفاده از خدمات مشاوره شغلی نیز بالاتر می می رود. به دلیل حساسیت اشتغال در جوانان ، وجود مرکز خدمات مشاوره شغلی در هر دانشکده کشاورزی

در سراسر کشور موردنیاز و ضروری است. کارشناسان مرکز با پایش و مطالعه نقاط قوت و ضعف و خصوصیات شخصی و تخصصی دانشجویان و استفاده از احساس نیاز ایشان به تأمین معاش شخصی خود می توانند افراد را در جهت درست برای یافتن شغل مناسب و یا کارآفرینی در رشته تخصصی کمک کنند. وجود کارگروههای تخصصی متشکل از استادان هر رشته و دریافت اطلاعات از ایشان در مورد فرصتهای شغلی و کارآفرینی رشتههای کشاورزی، مورد فرصتهای شغلی و کارآفرینی رشتههای کشاورزی، به تسریع امور و تمرکز اهداف کمک شایانی خواهد کرد.

مسئولیتپذیری اجتماعی عام دارای رابطه قوی و مستقیم با مسئولیتپذیری دینی است. بنابراین اگر شغلی انتخاب شود که مصلحت اجتماعی در آن وجود داشته باشد، فرد ترجیح میدهد برای رضای خداو عمل به تکلیف الهی خود آن شغل را انتخاب کند. این امر مؤید این اصل است که معنویات در بین جوانان و جامعه دانشگاهی جایگاه ویژهای دارد. بنابراین همکاری مراکز مشاوره شغلی و مراجع مذهبی میتواند این رابطه قوی را جهتدهی کند و فرد بتواند علاوه بر تأمین نیازهای خود از شغل و حرفه انتخابی، به اصلاح جامعه کمک کرده و با نیت الهی، نیازهای معنوی خود را مرتفع سازد.

منابع

احمدی، ل. (۱۳۹۰). بررسی تأثیر مشاوره شغلی به سبک کوچینگ در تغییر نگرش نسبت به بازار کار فارغ التحصیلان دانشگاه علامه طباطبایی. پژوهش های مشاوره، ۲۱(۴۲)، ۹۱-۱۰۷.

اکبری، ر.، موحدی، ر.، و کوچکیان، ح. (۱۳۸۸). بررسی نگرش دانشجویان کشاورزی نسبت به اشتغال در بخش کشاورزی (مطالعه موردی: دانشگاه بوعلی سینا همدان). پژوهش های ترویج و آموزش کشاورزی، ۱۴۲–۱۰۲. اکبری، م.، و فهام، ا. (۱۳۹۵). بررسی نقش ارزش های فردی و اخلاق کسب و کار در مسئولیت پذیری اجتماعی شرکتی در بنگاه های بخش کشاروزی. مجله تحقیقات اقتصاد و توسعه کشاورزی ایران، ۲-۴۷(۱)، ۱۹۷–۲۰۹.

اکبری پور، ۱.، عظیمی، ع.، و حسنعلی، ف. (۱۳۹۶). نگاهی به عملکرد دفاتر مشاوره شغلی و کاریابی های غیر دولتی در زمینه اشتغال جویندگان کار (با تأکید بر آمار و اطلاعات دفاتر مذکور طی ۶ ماهه اول سال ۱۳۹۵). ماهنامه مدیریت بازار کار ایران، ۱(۱۲)، ۷۳–۸۴.

توحیدی، ز.، سروش، ع.، و الحسینی، ح. (۱۳۹۴). بررسی وضعیت اشتغال پذیری جوانان ایران. مطالعات راهبردی ورزش و جوانان، ۱۲۹۲)، ۱-۲۶.

رضائی، ر.، بادسار، م.، قاسمی، م.، و فتحی، س. (۱۳۹۶). نقش میانجی عوامل فردی و محیطی بر تمایل به اشتغال دانشجویان کشاورزی دانشگاه زنجان. مجله تحقیقات اقتصاد و توسعه کشاورزی ایران، ۲-۴۸(۱)، ۵۵-۶۵.

زلالی، ن.، خسروی پور، ب.، و زارع، ع. (۱۳۹۴). تنگناها و چالش های اشتغال دانش آموختگان کشاورزی از دیدگاه مدیران اجرایی. فصلنامه پژوهش مدیریت آموزش کشاورزی، (۳۳)، ۷۳–۸۳.

زمانی، غ. (۱۳۹۸). مراتب ترجیحات مسئولیت مداری زمحس. ارائه شده در درس اخلاق حرفه ای در کشاورزی، مقطع کارشناسی شیراز: بخش ترویج و آموزش کشاورزی دانشکده کشاورزی، دانشگاه شیراز (چاپ نشده).

زمانی، غ.، و عزیزی خالخیلی، ط. (۱۳۸۵). تحلیل نظرات مدیران اجرایی نسبت به اشتغال دانش آموختگان کشاورزی. علوم ترویج و آموزش کشاورزی ایران، ۲(۲)، ۷۳-۸۶. سجاسی قیداری، ح، شایان، ح، و واعظ طبسی، ع. (۱۳۹۸). سنجش مسئولیتپذیری اجتماعی شرکتهای کارآفرینی کشاورزی در مناطق روستایی (مورد مطالعه: دهستانهای شهرستانهای کاشمر و بردسکن و خلیل آباد). فصلنامه پژوهشهای روستایی، ۲۱(۲)، ۲۰۰–۲۱۳.

سعادتی شامیر، ۱، و مذبوحی، س. (۱۳۹۷). پیش بینی مسئولیت پذیری دانش آموزان دختر دوره دوم متوسطه براساس خود کار آمـدی و هوش معنوی. فصلنامه روان شناسی تربیتی، ۱۲۸ (۴۸)، ۱۲۷-۱۴۵.

سمیعی، ف.، اکرمی، ن.، کیخسرو کیانی، م.،و کیان، م. (۱۳۹۶). بررسی تأثیر بازیهای ایفای نقش شغلی بر مسئولیت پذیری، انطباق پذیری مسیر شغلی و افکار ناکارآمد حرفهای دانش آموزان. نشریه پژوهشهای مشاوره، ۱۲۴۹۶)، ۱۱۳–۹۶.

طالبی، ۱، و خوشبین، ی. (۱۳۹۱). مسئولیت پذیری اجتماعی جوانان. فصلنامه علوم اجتماعی (۵۹)، ۲۰۷–۲۴۰.

عیسی زاده، س.، نظیری، م. ک.، و نائینی، ه. (۱۳۹۶). بررسی تأثیر عدم تطبیق مهارت بر نرخ بیکاری در ایران. فصلنامه تحقیقات مدلسازی اقتصادی، ۴(۳۰)، ۷۹-۱۰۷.

فرمانده، ا. (۱۳۹۸). انگیزش و نگرش دانشجویان کارشناسی رشتههای کشاورزی دانشگاه شیراز نسبت به تمایل دریافت مشاوره شغلی. (پایان نامه کارشناسی ارشد)، دانشگاه شیراز.

قربانعلی زاده، م.، و نجار نهاوندی، م. (۱۳۹۳). تحلیلی بر کارآمدی آموزش عالی در مسئله اشتغال جوانان. مطالعات راهبردی ورزش و جوانان، ۱۳(۲۴)، ۱-۲۵.

کرمی، ع. (۱۳۹۶). برنامه ریزی و پردازش اطلاعات در نرم افزار SPSS. ارائه شده در درس آشنایی با نرم افزار SPSS و استفاده از آن در علوم اجتماعی، مقطع کارشناسی ارشد شیراز: بخش ترویج و آموزش کشاورزی دانشکده کشاورزی، دانشگاه شیراز (چاپ نشده).

موحـدی، ر. (۱۳۹۶). بازدارنـده های اشـتغال دانـش آموختگان کشـاورزی. فصلنامه پژوهش مدیریت آموزش کشـاورزی، (۲۹). ۷۹-۹۵.

موحدی، ر.، سعدی، ح.، اکبری، س.، و عزیزی، م. (۱۳۹۲). آسیب شناسی بیکاری دانش آموختگان کشاورزی: تحلیل کمی و کیفی. مجله تحقیقات اقتصاد و توسعه کشاورزی ایران، ۴۴(۴)، ۶۷۹-۶۹۲.

Ajzen, I., & Fishbein, M. (2005). The influence of attitudes on behavior. In D. Albarracin, B. T. Johnson, & M. P. Zanna (Eds.), *The handbook of attitudes* (pp. 173-221). Mahwah, NJ: Erlbaum.

Cojocariu, V. M., & Cojocariu, I. V. (2015). A study on raising awareness of the students' needs of career counselling. *Procedia-Social and Behavioral Sciences*, 180, 1058-1066.

Fizer, D. (2013). Factors affecting career choices of college students enrolled in agriculture (Master's thesis, University of Tennessee, Martin, USA).

Joshi, K. D., & Kuhn, K. M. (2011). What determines interest in an IS career? An application of the theory of reasoned action. *CAIS*, 29(8), 133-159.

Kenny, M. E., Blustein, D. L., & Meerkins, T. M. (2018). Integrating relational perspectives in career counseling practice. *The Career Development Quarterly*, 66(2), 135-148.

Maree, J., & Di Fabio, A. (2018). Integrating Personal and Career Counseling to Promote Sustainable Development and Change. *Sustainability*, 10(11), 4176.

Masdonati, J., Massoudi, K., & Rossier, J. (2009). Effectiveness of career counseling and the impact of the working alliance. *Journal of career development*, 36(2), 183-203.

Obi, O. P. (2015). Constructionist career counseling of undergraduate students: An experimental evaluation. *Journal of Vocational Behavior*, 88, 215-219.

OJUGO, I. O. A. A. (2013). Career counselling a tool for national growth in a global world. In Ruppert, J. J., Frey, A., & Ertelt, B. J. (Eds.), *Career Guidance International Conference* (pp. 1-20) *Montpellier, France*. Pordelan, N., Sadeghi, A., Abedi, M. R., & Kaedi, M. (2018). How online career counseling changes career development: A life design paradigm. *Education and Information Technologies*, 23(6), 2655-2672.

Richiţeanu-Năstase, E. R., & Stăiculescu, C. (2015). The impact of career factors on student's professional insertion. What measures to be taken by the university? *Procedia-Social and Behavioral Sciences*, 180, 1102-1108.

Savickas, M. L., Nota, L., Rossier, J., Dauwalder, J. P., Duarte, M. E., Guichard, J., Soresi, S., Van Esbroeck, R., & Van Vianen, A. E. (2009). Life designing: A paradigm for career construction in the 21st century. *Journal of vocational behavior*, 75(3), 239-250.

Savickas, M. L., Van Esbroeck, R., & Herr, E. L. (2005). The internationalization of educational and vocational guidance. *The Career Development Quarterly*, 54(1), 77-85.

Stoltz, K. B., & Young, T. L. (2013). Applications of motivational interviewing in career counseling: Facilitating career transition. *Journal of Career Development*, 40(4), 329-346.

Yu, H. and Foster, J. (2017). Towards information governance of data value chains: Balancing the value and risks of data within a financial services company. In: Uden, L., Lu, W. and Ting, I.-H., (Eds.) *Knowledge Management in Organizations (KMO 2017)*, (pp. 336-346), Beijing, China.

Shiraz University Undergraduate Agricultural Students' Responsibility towards Intention to

Receiving Career Counseling

Ebrahim Farmandeh. Gholamhosein Zamani. Razieh Namdar³

1- M.Sc. of the Dept. of Agricultural Extension and Education, Shiraz University

2- Professor of the Dept. of Agricultural Extension and Education, Shiraz University,

3- Assistant Professor of the Dept. of Agricultural Extension and Education, Shiraz University

Abstract

Responsibility as one of the aspects of morality, means that a person performs her moral duty and action with

her own consent and is accountable for it. Responsibility encompasses a wide range of dimensions. The present

study aimed to determine relationship between the levels of responsibility (Zamhos), and intention to receiving

career counseling towards Shiraz university undergraduate agricultural students. The research population

includes 875 undergraduate agricultural students were studying in the first semester of 2018-2019 academic

year. According to Morgan's table and to reach the number of valid samples (T. Student), 330 subjects were

selected by two-stage stratified random sampling. For gathering information use semi-structured questionnaire.

Validity of questionnaire was confirmed by panel of experts of agricultural extension and education and the

reliability was confirmed by Cronbach's alpha coefficient (0.95) and SPSS software used for data analysis.

The results showed that personal responsibility has a direct and weak relationship with intention to receiving

career counseling. Although general social responsibility has a direct and strong relationship with religious

responsibility.

Index terms: Intention to receiving career counseling, Undergraduate agricultural students, Responsibility,

Zamhos

Corresponding Author: R.Namdar

Email: r.namdar@shirazu.ac.ir

Received: 2020/12/20

Accepted: 2021/03/20